

Bloomberg

ブルームバーグ ソフトウェア インストールガイド

Bloomberg Terminal® インストーラー (InstallAware)

日本語

2024 年 1 月 15 日

バージョン: 1.9

目次

ブルームバーグ・ソフトウェアのダウンロード.....	2
ブルームバーグ・ソフトウェアのインストール.....	3
ブルームバーグ・シリアル番号のインストール.....	8
正しくインストールされたかを確認.....	15
アクセス権付与に関する注意.....	17

Take the next step.

詳細につきましては、ブルームバーグ
ターミナルで<HELP>キーを2度
押してお問い合わせください。

北京
+86 10 6649 7500
ドバイ
+971 4 364 1000
フランクフルト
+49 69 9204 1210

香港
+852 2977 6000
ロンドン
+44 20 7330 7500
ムンバイ
+91 22 6120 3600

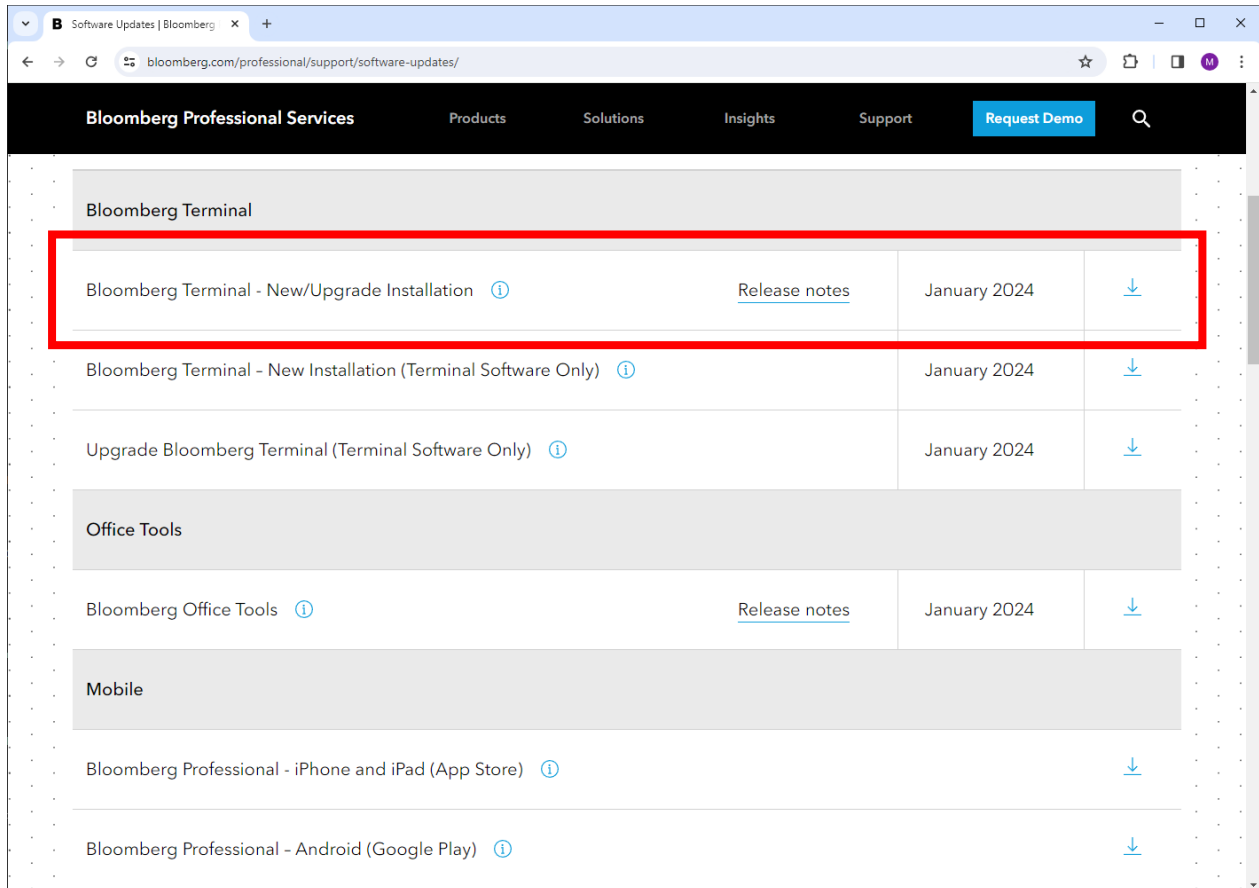
ニューヨーク
+1 212 318 2000
サンフランシスコ
+1 415 912 2960
サンパウロ
+55 11 2395 9000

シンガポール
+65 6212 1000
シドニー
+61 2 9777 8600
東京
+81 3 4565 8900

ブルームバーグ・ソフトウェアのダウンロード

Microsoft Edge や Chrome などのウェブブラウザを利用して下記の URL にアクセスし、ブルームバーグ・ソフトウェアのインストール・パッケージをダウンロードします。

<http://www.bloombergsoftware.com>



[Bloomberg Terminal - New/Upgrade Installation]をクリックして、新規インストール用ソフトウェアのダウンロードを開始します。

新規インストール用ソフトウェアは、デスクトップなど任意の場所に保存してください。



注: Bloomberg Terminal® をインストールする際は、管理者アカウントでログインしてください。

Take the next step.

詳細につきましては、ブルームバーグターミナルで<HELP>キーを2度押してお問い合わせください。

北京
+86 10 6649 7500
ドバイ
+971 4 364 1000
フランクフルト
+49 69 9204 1210

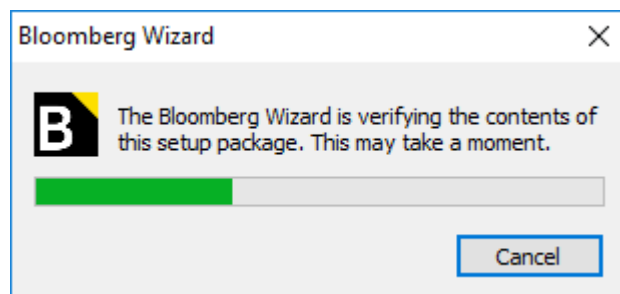
香港
+852 2977 6000
ロンドン
+44 20 7330 7500
ムンバイ
+91 22 6120 3600

ニューヨーク
+1 212 318 2000
サンフランシスコ
+1 415 912 2960
サンパウロ
+55 11 2395 9000

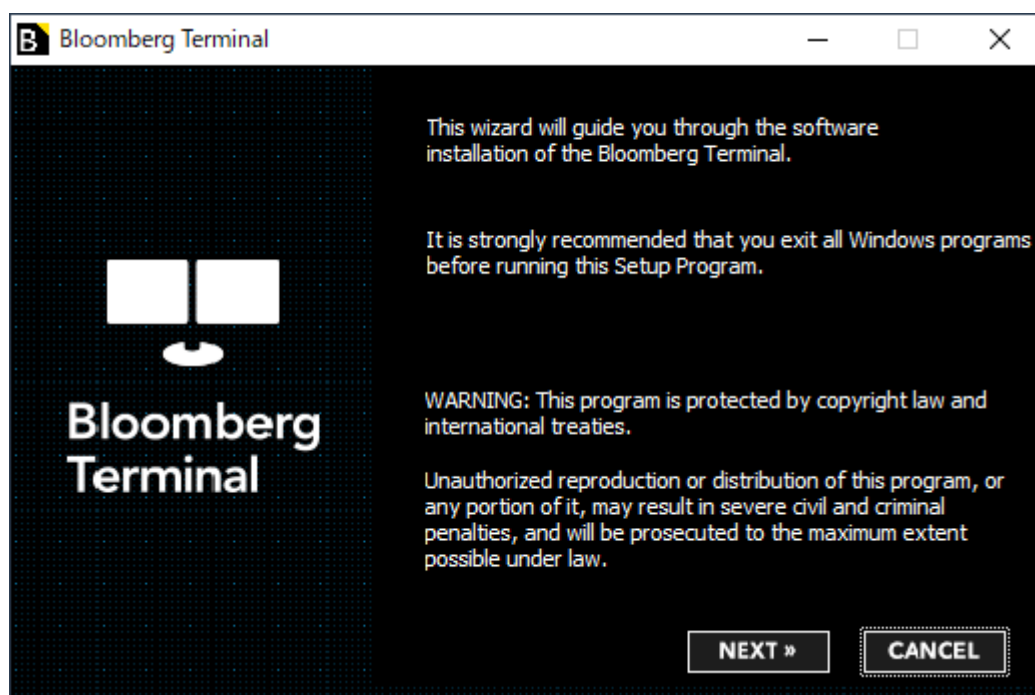
シンガポール
+65 6212 1000
シドニー
+61 2 9777 8600
東京
+81 3 4565 8900

ブルームバーグ・ソフトウェアのインストール

ダウンロードが完了したら、アイコンをダブルクリックします。Bloomberg Terminal®のインストール ウィザードが起動します。



インストール ウィザードが解凍されている間、このメッセージボックスが画面に表示されます。



[NEXT]をクリックして続行、または[CANCEL]をクリックしてインストールを中止します。

Take the next step.

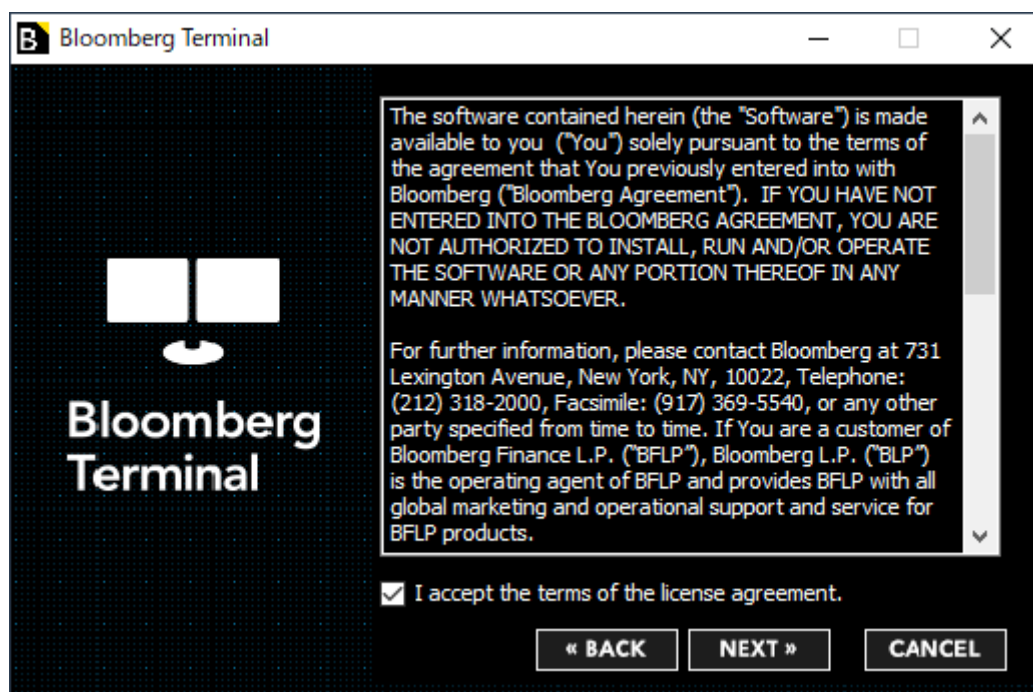
詳細につきましては、ブルームバーグターミナルで<HELP>キーを2度押してお問い合わせください。

北京
+86 10 6649 7500
ドバイ
+971 4 364 1000
フランクフルト
+49 69 9204 1210

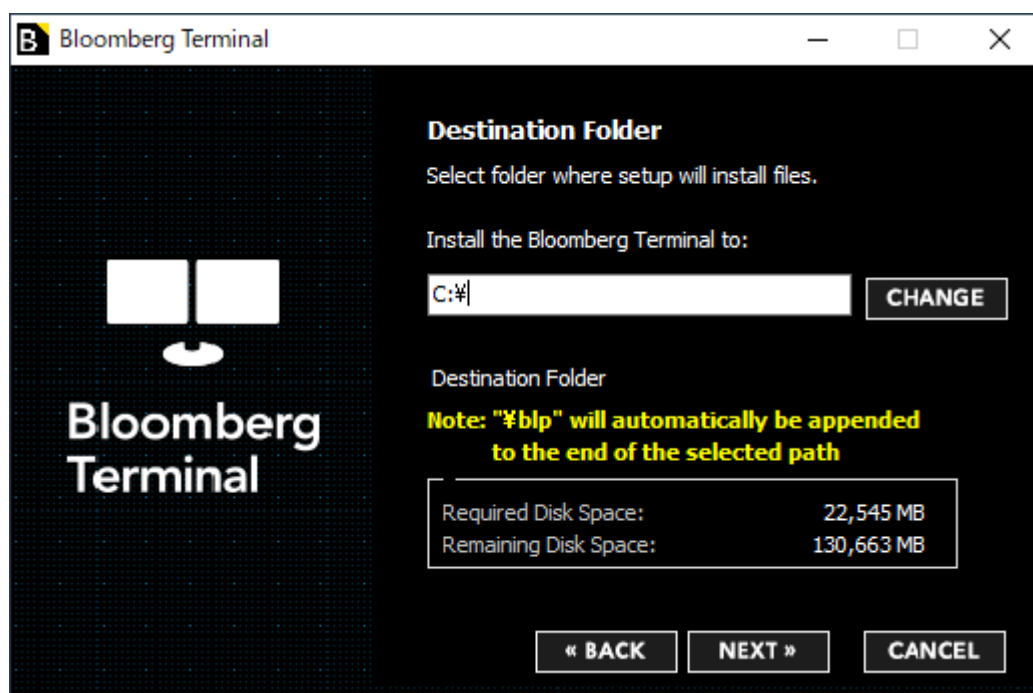
香港
+852 2977 6000
ロンドン
+44 20 7330 7500
ムンバイ
+91 22 6120 3600

ニューヨーク
+1 212 318 2000
サンフランシスコ
+1 415 912 2960
サンパウロ
+55 11 2395 9000

シンガポール
+65 6212 1000
シドニー
+61 2 9777 8600
東京
+81 3 4565 8900



License Agreement (ソフトウェア使用許諾書)をよく読み、同意して続行する場合は、[I accept the terms of the License Agreement]のチェックボックスにチェックを入れてから[NEXT]をクリックします。同意せずにインストールを中止する場合は、[CANCEL]をクリックします。



Bloomberg Terminal®のデフォルトのインストール先が表示されます。Bloomberg Terminal®のインストール先は、常に選択したインストール先の blp フォルダになります。例えば、上記のデフォルトインストールパス C:¥ のままでインストールを続行した場合、Bloomberg Terminal® は C:¥blp フォルダにインストールされます。[NEXT]でこのインストール先へのインストールを続行します。

Take the next step.

詳細につきましては、ブルームバーグターミナルで<HELP>キーを2度押してお問い合わせください。

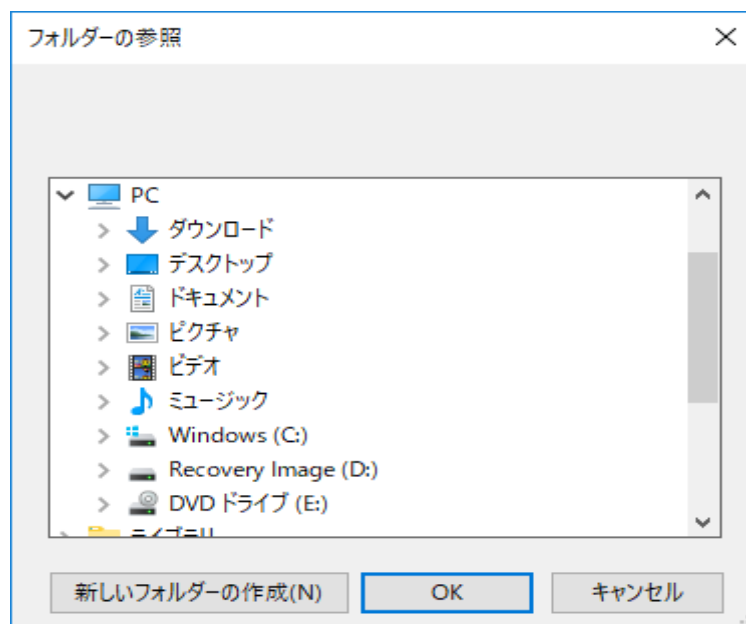
北京
+86 10 6649 7500
ドバイ
+971 4 364 1000
フランクフルト
+49 69 9204 1210

香港
+852 2977 6000
ロンドン
+44 20 7330 7500
ムンバイ
+91 22 6120 3600

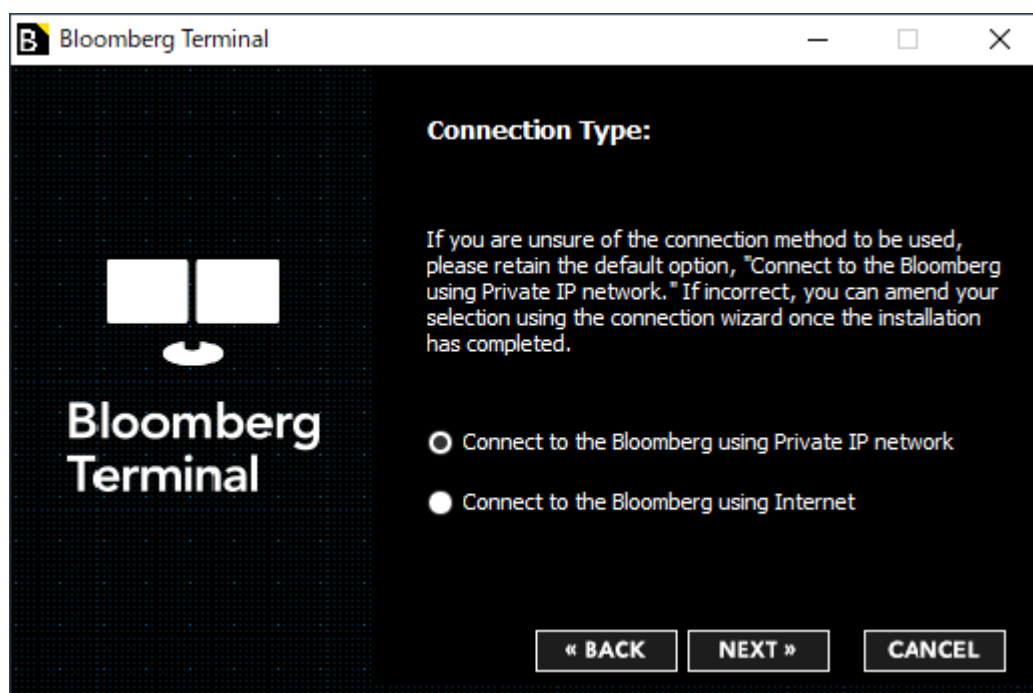
ニューヨーク
+1 212 318 2000
サンフランシスコ
+1 415 912 2960
サンパウロ
+55 11 2395 9000

シンガポール
+65 6212 1000
シドニー
+61 2 9777 8600
東京
+81 3 4565 8900

インストール先を変更するにはインストール先を入力するか、[CHANGE]をクリックして表示されるウィンドウで希望するインストール先を指定します。その後、[OK]をクリックし、[NEXT]でインストールを続行します。



注: 既にインストールされたバージョンがある場合、同じ場所にインストールされるためこの画面は表示されません。



この画面では Bloomberg Terminal®への接続方法を設定します。初期設定では、「Connect to the Bloomberg using Private IP network (プライベート IP ネットワークを使用してブルームバーグに接続)」が選択されています。これは最も一般的な接続方法です。どちらの接続方法を選択すればよいか分からない場合は、こちらを選択してください。この設定はインストール完了後に変更することができます。

Take the next step.

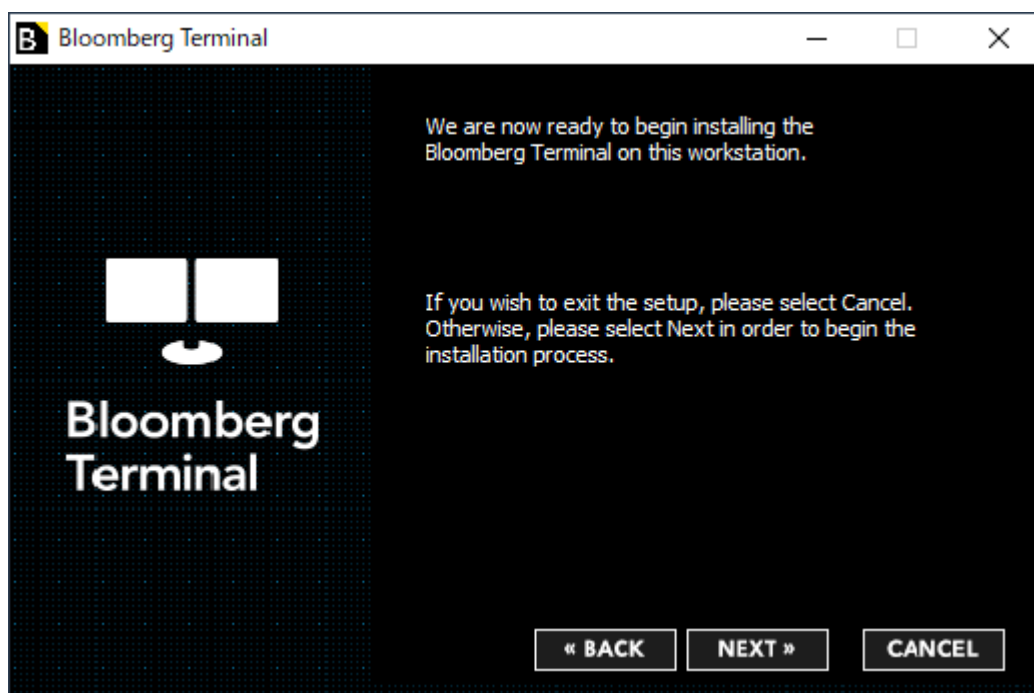
詳細につきましては、ブルームバーグターミナルで<HELP>キーを2度押してお問い合わせください。

北京
+86 10 6649 7500
ドバイ
+971 4 364 1000
フランクフルト
+49 69 9204 1210

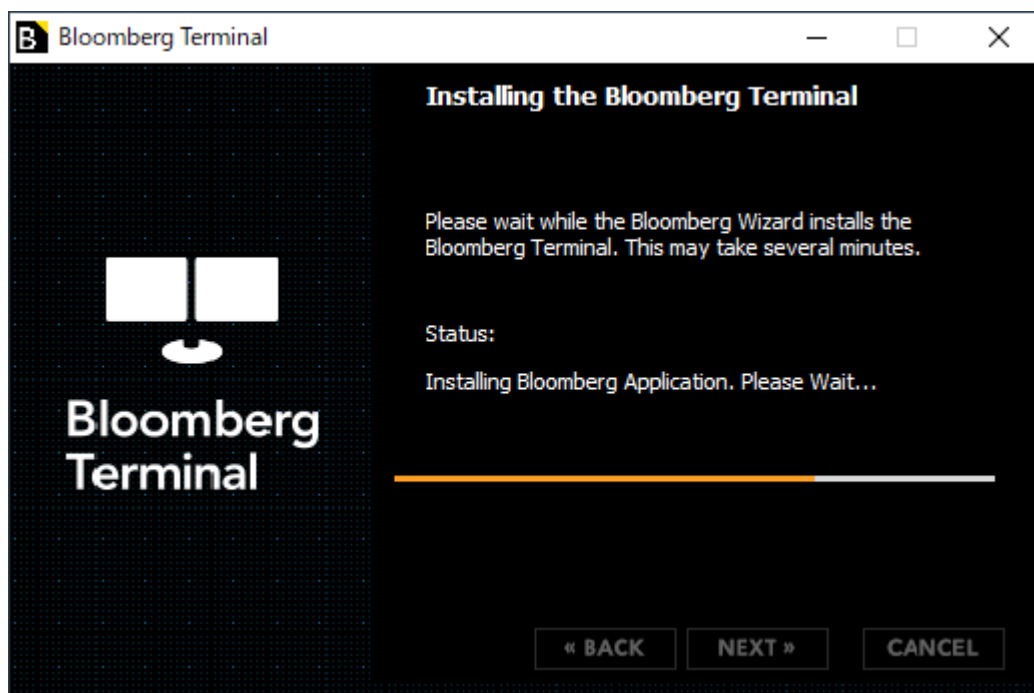
香港
+852 2977 6000
ロンドン
+44 20 7330 7500
ムンバイ
+91 22 6120 3600

ニューヨーク
+1 212 318 2000
サンフランシスコ
+1 415 912 2960
サンパウロ
+55 11 2395 9000

シンガポール
+65 6212 1000
シドニー
+61 2 9777 8600
東京
+81 3 4565 8900



ここからはソフトウェアのインストールを開始します。[NEXT]をクリックして続行、または[BACK]をクリックして、ここまでの設定を変更します。



Bloomberg Terminal®のインストールが始まります。

Take the next step.

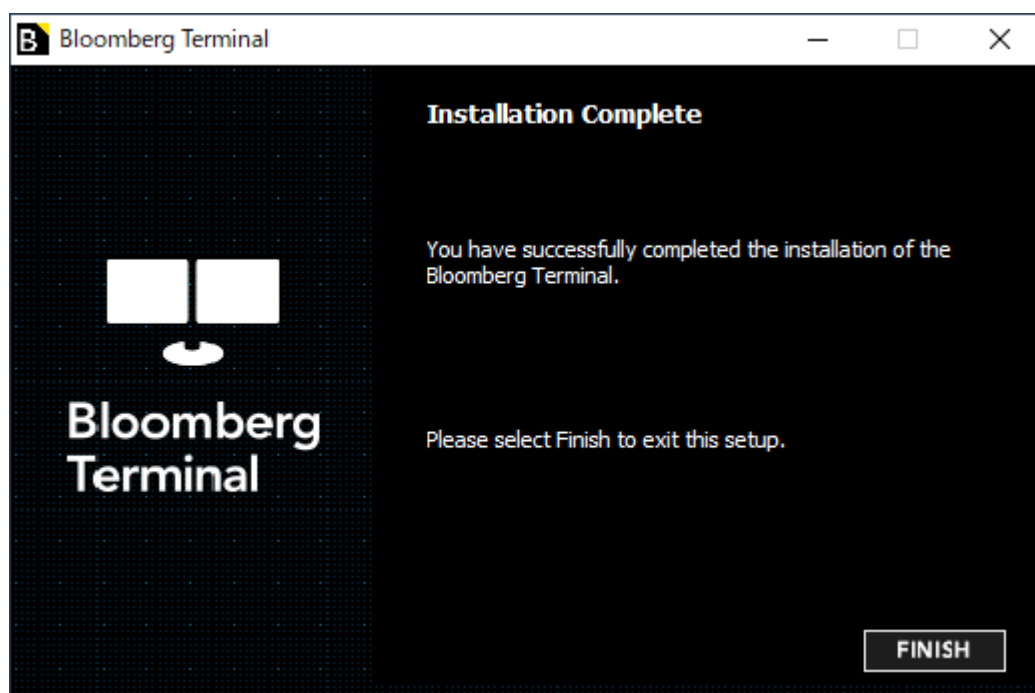
詳細につきましては、ブルームバーグターミナルで<HELP>キーを2度押してお問い合わせください。

北京
+86 10 6649 7500
ドバイ
+971 4 364 1000
フランクフルト
+49 69 9204 1210

香港
+852 2977 6000
ロンドン
+44 20 7330 7500
ムンバイ
+91 22 6120 3600

ニューヨーク
+1 212 318 2000
サンフランシスコ
+1 415 912 2960
サンパウロ
+55 11 2395 9000

シンガポール
+65 6212 1000
シドニー
+61 2 9777 8600
東京
+81 3 4565 8900



これでインストールは完了です。[FINISH]をクリックし、デスクトップ上に作成されたブルームバーグ・アイコンをダブルクリックするとブルームバーグを起動できます。

Take the next step.

詳細につきましては、ブルームバーグターミナルで<HELP>キーを2度押してお問い合わせください。

北京
+86 10 6649 7500
ドバイ
+971 4 364 1000
フランクフルト
+49 69 9204 1210

香港
+852 2977 6000
ロンドン
+44 20 7330 7500
ムンバイ
+91 22 6120 3600

ニューヨーク
+1 212 318 2000
サンフランシスコ
+1 415 912 2960
サンパウロ
+55 11 2395 9000

シンガポール
+65 6212 1000
シドニー
+61 2 9777 8600
東京
+81 3 4565 8900

ブルームバーク・シリアル番号のインストール

ブルームバーク・シリアル番号のインストールには、以下にご紹介する最も基本的な方法以外にもいくつかの方法をご用意しております。詳しくは「ブルームバーク APOD 作成マニュアル」を参照ください。

「ブルームバーク APOD 作成マニュアル」はこちらからダウンロードできます：

<https://about.bloomberg.co.jp/documentation/>

シリアル番号(S/N)のインストール

ソフトウェアパッケージのインストール後、以下の画面が表示されます。

Bloomberg

ログインまたは詳細設定をクリックして、インストールを完了してください。

分析・コミュニケーション機能に使用する言語を選択：

English
✓ 日本語
Français
Deutsch

Español
Português
Italiano
繁體中文

한국어
简体中文
Русский

ニュース記事の言語をカスタマイズするには、ログイン後に LANG<GO> と入力します。

ログイン名
パスワード
ログイン

お問い合わせ
* 詳細設定
S/N -- | バージョン: v62.5

The BLOOMBERG PROFESSIONAL service and data products are owned and distributed by Bloomberg Finance L.P. and its subsidiaries (BFLP) except in Argentina, Bermuda, China, India, Japan, Korea (where Bloomberg L.P. and its subsidiaries (BLP) distribute these products). BLP provides BFLP with global marketing and operational support and service for these products. BFLP and BLP believe the information herein came from reliable sources, but do not guarantee its accuracy. No information or opinion herein constitutes a solicitation of the purchase or sale of securities or commodities.

1. ユーザー名とパスワードの入力箇所。
2. ターミナルにすでに有効なシリアル番号がある場合、シリアル番号とソフトウェアのバージョンが表示されます。
3. アドバンス・オプションは、IT ご担当者およびユーザーがシリアル番号の作成または既存のシリアル番号の再インストール用のオプションにアクセスするために使用できます。

Take the next step.

詳細につきましては、ブルームバーク
ターミナルで<HELP>キーを2度
押してお問い合わせください。

北京
+86 10 6649 7500
ドバイ
+971 4 364 1000
フランクフルト
+49 69 9204 1210

香港
+852 2977 6000
ロンドン
+44 20 7330 7500
ムンバイ
+91 22 6120 3600

ニューヨーク
+1 212 318 2000
サンフランシスコ
+1 415 912 2960
サンパウロ
+55 11 2395 9000

シンガポール
+65 6212 1000
シドニー
+61 2 9777 8600
東京
+81 3 4565 8900

APOD の作成

Bloomberg Anywhere ユーザーのシリアル番号 (S/N) 作成方法

1. ブルームバーグターミナルのソフトウェアを起動。
2. Bloomberg Anywhere のユーザー名とパスワードでログイン。



3. 指紋で B-Unit を認証。
4. 点滅する画面と B-Unit を同期。
5. B-Unit コードを入力。



Take the next step.

詳細につきましては、ブルームバーグターミナルで<HELP>キーを2度押してお問い合わせください。

北京
+86 10 6649 7500
ドバイ
+971 4 364 1000
フランクフルト
+49 69 9204 1210

香港
+852 2977 6000
ロンドン
+44 20 7330 7500
ムンバイ
+91 22 6120 3600

ニューヨーク
+1 212 318 2000
サンフランシスコ
+1 415 912 2960
サンパウロ
+55 11 2395 9000

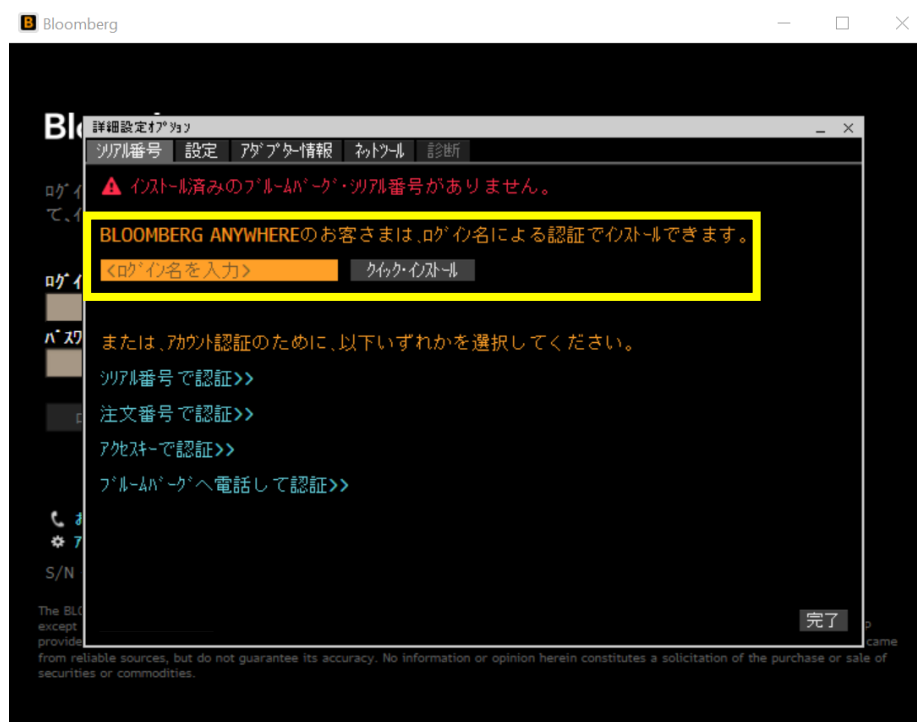
シンガポール
+65 6212 1000
シドニー
+61 2 9777 8600
東京
+81 3 4565 8900

6. ターミナルが再起動し、ログイン完了。



Bloomberg Anywhere ユーザー向けクイックインストール

また、アドバンス・オプションより、IT ご担当者またはユーザーがブルームバークのログイン名を入力することで、正しいアカウント番号に関連付けられたシリアル番号を自動的に作成できます。ソフトウェアの再起動後、ユーザーは自分のログイン名、パスワード、および指紋認証を使用することで、通常通りログインできます。この機能を使用するには、ブルームバーク・ルーターへの接続が必要です。



Take the next step.

詳細につきましては、ブルームバーク
ターミナルで<HELP>キーを2度
押してお問い合わせください。

北京
+86 10 6649 7500
ドバイ
+971 4 364 1000
フランクフルト
+49 69 9204 1210

香港
+852 2977 6000
ロンドン
+44 20 7330 7500
ムンバイ
+91 22 6120 3600

ニューヨーク
+1 212 318 2000
サンフランシスコ
+1 415 912 2960
サンパウロ
+55 11 2395 9000

シンガポール
+65 6212 1000
シドニー
+61 2 9777 8600
東京
+81 3 4565 8900

BCHG (シリアル番号の再インストール)

オープンターミナル・ユーザー向けシリアル番号の再インストール方法

BCHG は以下の場合にご利用いただけます：

- オープンターミナル (BBP/BBO)。
- ブルームバーグ・ルーター (プライベート IP) を介した接続。
- ターミナルが現在接続されていない、アプリケーションが閉じられている。
- ターミナルの S/N が過去 30 日間に 3 回以上再インストールされていない。
- 過去 2 週間以内にターミナルとブルームバーグ・ルーターとの接続がある。(過去2週間以内に接続がない場合、S/N がブルームバーグのルーターリストから削除されます。)

BCHG を試行する際に、上記のセキュリティチェック項目のひとつでも満たされていない場合、エラーメッセージが表示され、完了されません。その際、サービスチケットが自動作成され、ブルームバーグ・カスタマー・サポートからお客様へご連絡いたします。

ログイン名を使用して BCHG を自動で実行

既存のログインをお持ちの場合には、自動で BCHG を実行することが可能です。

1. ログイン名とパスワードでログインしていただきます。

1-BLOOMBERG

CANCEL HELP MENU PG BA PG FW GO TAB CONN DFLT

LOGI

Bloomberg
ANYWHERE

ログイン名
XXXXXXXXXX

パスワード

ログイン

分析・コミュニケーション機能に使用する言語を選択:

English
✓ 日本語
Français
Deutsch

Español
Português
Italiano
繁體中文

한국어
简体中文
Русский

ログイン名またはパスワードを忘れた

お問い合わせ

ログインを新規作成

S/N 800839-0 | SID 7787971-1 | Version 08 Sep 18 | Netid N201

The BLOOMBERG TERMINAL service and data products are owned and distributed by Bloomberg Finance L.P. (BFLP) except in the following jurisdictions where they are distributed by affiliates as noted: Argentina, China and Japan (Bloomberg L.P.); Australia, New Zealand and certain jurisdictions in the Pacific Islands (Bloomberg Australia Pty Ltd); Bermuda (Bloomberg Bermuda Limited); India (Bloomberg Data Services (India) Private Limited); Korea (Bloomberg Korea Limited); and Singapore and the jurisdictions serviced by Bloomberg's Singapore office (Bloomberg Finance Singapore L.P.). Bloomberg L.P. (BLP) provides BFLP and its subsidiaries with global marketing and operational support and service. BFLP and BLP believe the information herein came from reliable sources, but do not guarantee its accuracy. No information or opinions herein constitutes a solicitation of the purchase or sale of securities or commodities.

Take the next step.

詳細につきましては、ブルームバーグ・ターミナルで<HELP>キーを2度押してお問い合わせください。

北京
+86 10 6649 7500
ドバイ
+971 4 364 1000
フランクフルト
+49 69 9204 1210

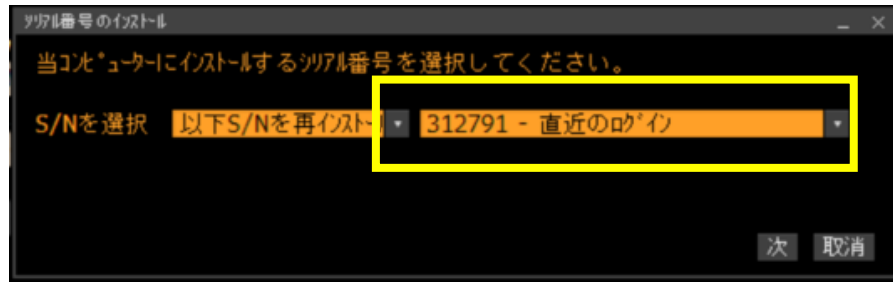
香港
+852 2977 6000
ロンドン
+44 20 7330 7500
ムンバイ
+91 22 6120 3600

ニューヨーク
+1 212 318 2000
サンフランシスコ
+1 415 912 2960
サンパウロ
+55 11 2395 9000

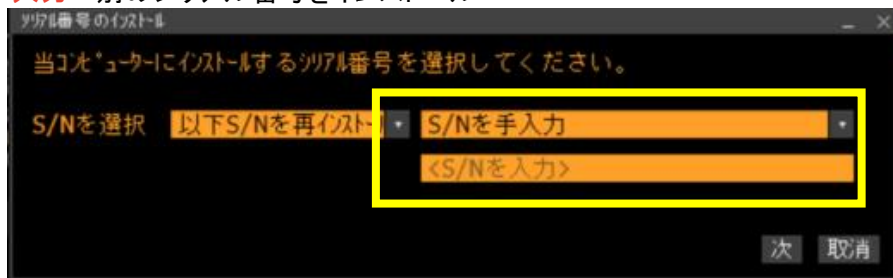
シンガポール
+65 6212 1000
シドニー
+61 2 9777 8600
東京
+81 3 4565 8900

2. オプションは以下の 2 つです:

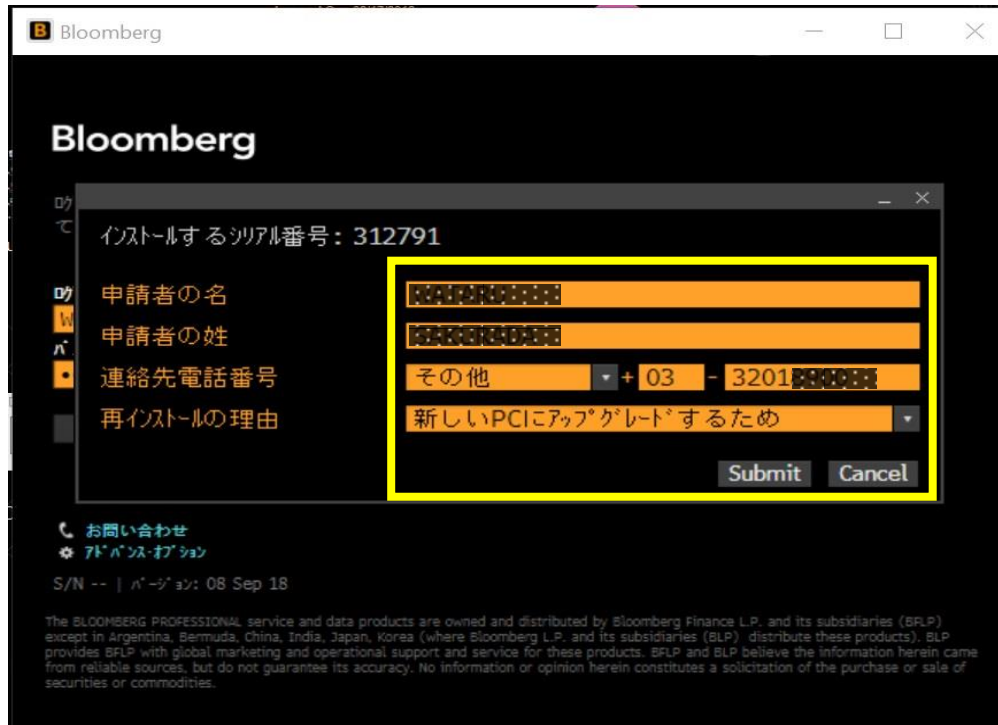
- a. **S/N(シリアル番号)の再インストール**—当該ユーザーが最後にログインしたオープンターミナル S/N をインストール



- b. **S/Nの手入力**—別のシリアル番号をインストール



3. 作業様様の連絡先と BCHG の理由を入力。
4. [Submit]をクリックするとシリアル番号が確認され、ソフトウェアが再起動してログインできるようになります。



Take the next step.

詳細につきましては、ブルームバーグ
ターミナルで<HELP>キーを2度
押してお問い合わせください。

北京
+86 10 6649 7500
ドバイ
+971 4 364 1000
フランクフルト
+49 69 9204 1210

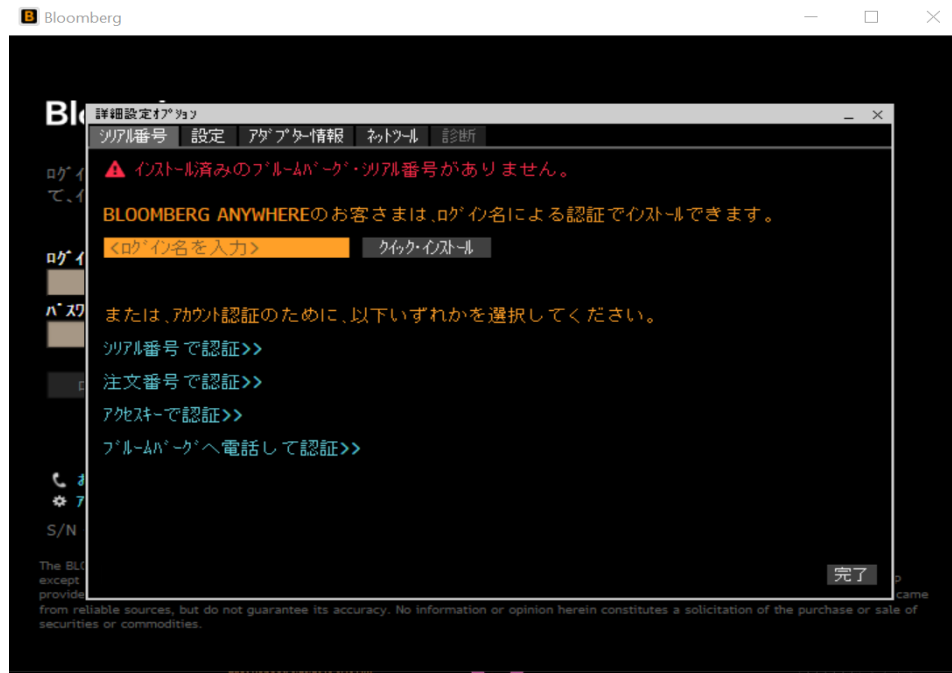
香港
+852 2977 6000
ロンドン
+44 20 7330 7500
ムンバイ
+91 22 6120 3600

ニューヨーク
+1 212 318 2000
サンフランシスコ
+1 415 912 2960
サンパウロ
+55 11 2395 9000

シンガポール
+65 6212 1000
シドニー
+61 2 9777 8600
東京
+81 3 4565 8900

詳細設定オプション

詳細設定オプションでは、別の方法でシリアル番号をインストールすることが可能です。



シリアル番号で認証>>

ブルームバーグ・ルーターを介して接続しているオープンターミナルのシリアル番号 (BCHG) を自動的に再インストールできます。このオプションを使用するには、再インストールしようとしているシリアル番号が、別のコンピューターで開かれていないことを確認してください。

注文番号で認証 (新規インストール)>>

ブルームバーグの注文番号を入力することにより、新しいターミナルをインストールできます。

アクセスキーで認証>>

ブルームバーグターミナルのシリアル番号のインストールまたは再インストールが必要な場合、ブルームバーグ・カスタマー・サポートよりこのオプションをご案内いたします。

ブルームバーグへ電話して認証>>

当オプションでは、ブルームバーグ・カスタマー・サポートへの電話番号が表示されます。ブルームバーグのサポートチームが、シリアル番号のインストールまたは再インストールをお手伝いいたします。

Take the next step.

詳細につきましては、ブルームバーグターミナルで<HELP>キーを2度押してお問い合わせください。

北京
+86 10 6649 7500
ドバイ
+971 4 364 1000
フランクフルト
+49 69 9204 1210

香港
+852 2977 6000
ロンドン
+44 20 7330 7500
ムンバイ
+91 22 6120 3600

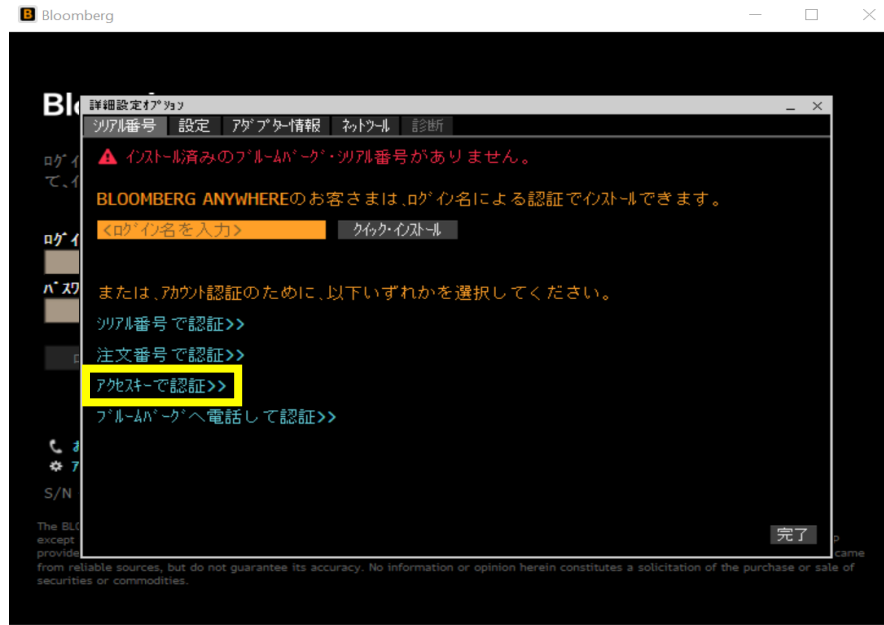
ニューヨーク
+1 212 318 2000
サンフランシスコ
+1 415 912 2960
サンパウロ
+55 11 2395 9000

シンガポール
+65 6212 1000
シドニー
+61 2 9777 8600
東京
+81 3 4565 8900

BCHG を手動で実行

ブルームバーグのカスタマーサポートに連絡をし、手動で BCHG を実行することもできます。手動で再インストールをする必要がある際に、サポートチームよりアクセスキーを発行、お渡しいたします。

1. [アドバンス・オプション]をクリックし、「アクセスキーで認証」を選択。



2. ユーザーキーとアクセスキーを交換



Take the next step.

詳細につきましては、ブルームバーグターミナルで<HELP>キーを2度押してお問い合わせください。

北京
+86 10 6649 7500
ドバイ
+971 4 364 1000
フランクフルト
+49 69 9204 1210

香港
+852 2977 6000
ロンドン
+44 20 7330 7500
ムンバイ
+91 22 6120 3600

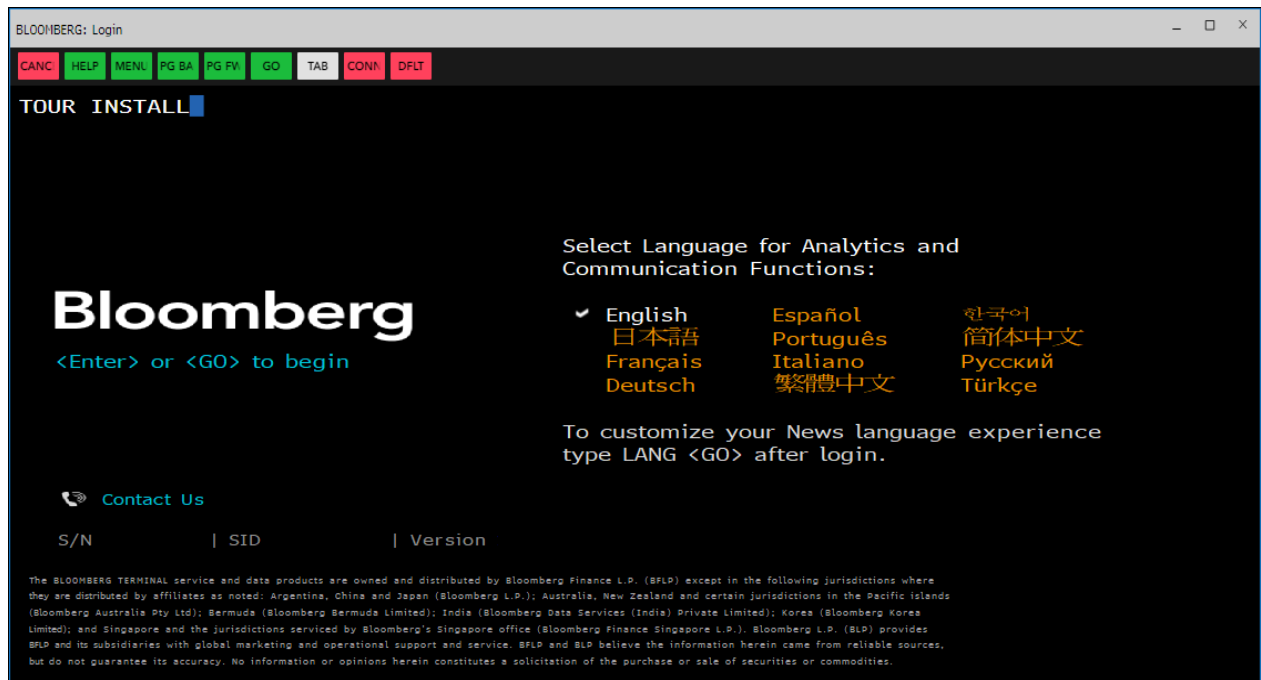
ニューヨーク
+1 212 318 2000
サンフランシスコ
+1 415 912 2960
サンパウロ
+55 11 2395 9000

シンガポール
+65 6212 1000
シドニー
+61 2 9777 8600
東京
+81 3 4565 8900

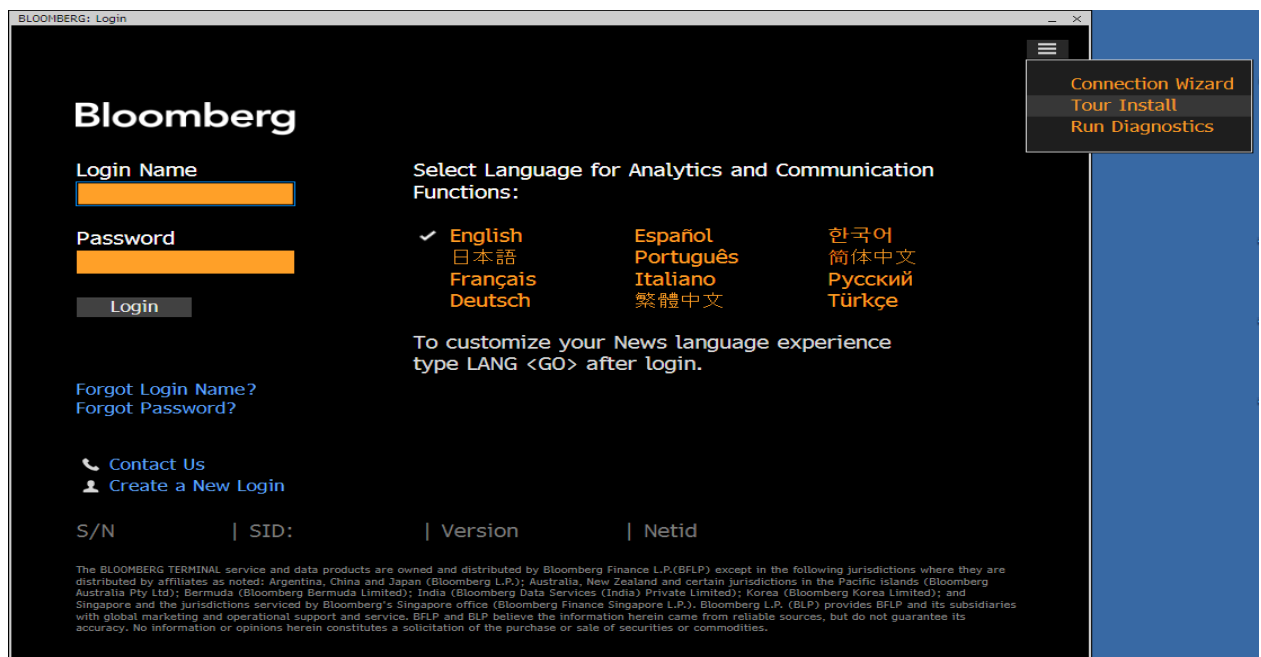
正しくインストールされたかを確認

TOUR INSTALL

「TOUR INSTALL」では、Bloomberg Terminal® が正しくインストールされているかどうかを確認するために、いくつかの標準機能を実行できます。「TOUR INSTALL」を実行するには、ウィンドウの左上隅でカーソルが点滅しているコマンドラインに「TOUR INSTALL」と入力し、<ENTER>キーを押します。



または、Bloomberg Terminal® インストール後の状況によっては、以下の画面が表示される場合があります。その場合は、ウィンドウの右上隅にある三重バー ≡ (ハンバーガー ボタン) から「Tour Install」をクリックします。



Take the next step.

詳細につきましては、ブルームバーグターミナルで<HELP>キーを2度押してお問い合わせください。

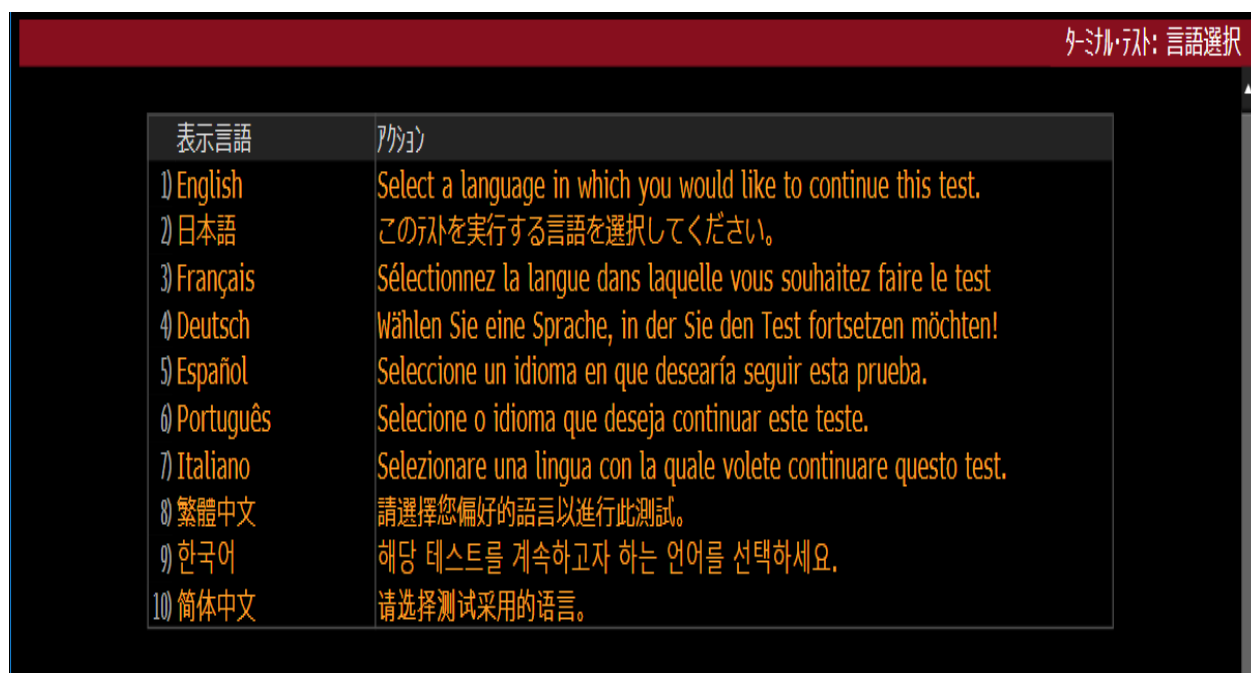
北京
+86 10 6649 7500
ドバイ
+971 4 364 1000
フランクフルト
+49 69 9204 1210

香港
+852 2977 6000
ロンドン
+44 20 7330 7500
ムンバイ
+91 22 6120 3600

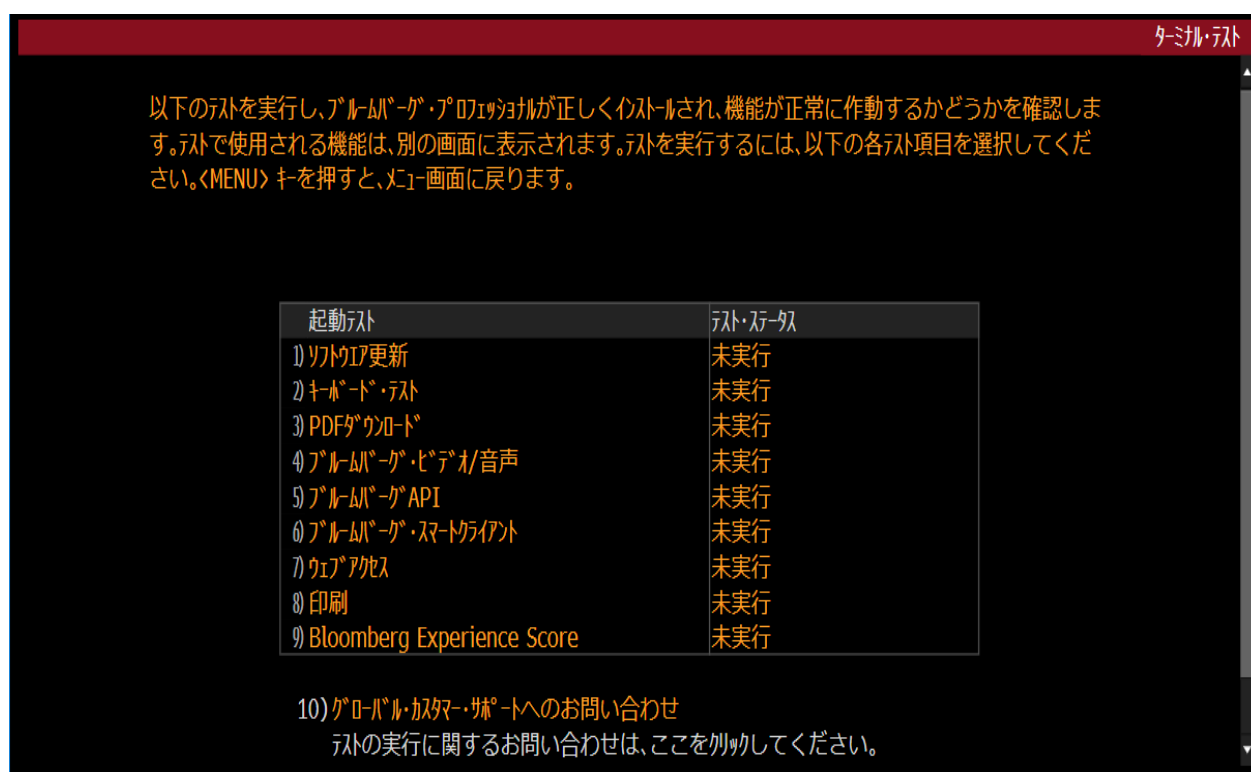
ニューヨーク
+1 212 318 2000
サンフランシスコ
+1 415 912 2960
サンパウロ
+55 11 2395 9000

シンガポール
+65 6212 1000
シドニー
+61 2 9777 8600
東京
+81 3 4565 8900

「TOUR INSTALL」でログイン後、言語を選択してください。



言語を選択すると、「ターミナル・テスト」画面に、以下の 9 つの選択肢が表示されます。



Take the next step.

詳細につきましては、ブルームバーグ
ターミナルで<HELP>キーを2度
押してお問い合わせください。

北京
+86 10 6649 7500
ドバイ
+971 4 364 1000
フランクフルト
+49 69 9204 1210

香港
+852 2977 6000
ロンドン
+44 20 7330 7500
ムンバイ
+91 22 6120 3600

ニューヨーク
+1 212 318 2000
サンフランシスコ
+1 415 912 2960
サンパウロ
+55 11 2395 9000

シンガポール
+65 6212 1000
シドニー
+61 2 9777 8600
東京
+81 3 4565 8900

インストール確認画面 TOUR INSTALL の説明

1. ブルームバーク・ソフトウェアのバージョンを確認
2. キーボードのタイプを設定
3. PDF ファイルをダウンロードし、正しく表示できるかを確認
4. オーディオ/ビデオが正しく作動するかを VID 機能で確認
5. BBCOMP/API DEMO が正しく起動し、API データを取得できるかを確認
6. スマート・クライアントが正しく作動するかを APPS 機能で確認
7. ブルームバーク画面にブルームバークのホームページが正しく表示されるかを確認
8. ブルームバーク画面が正しく印刷されるかを確認
9. PC のパフォーマンスとボトルネックを確認

アクセス権付与に関する注意

Bloomberg Terminal®の実行と自動更新の受信に必要な最小の Windows ファイルとレジストリ権限の設定については、「**ファイルおよびレジストリへのアクセス権**」を参照してください。

「**ファイルおよびレジストリへのアクセス権**」はこちらからダウンロードできます：

<https://about.bloomberg.co.jp/documentation/>

Take the next step.

詳細につきましては、ブルームバークターミナルで<HELP>キーを2度押してお問い合わせください。

北京
+86 10 6649 7500
ドバイ
+971 4 364 1000
フランクフルト
+49 69 9204 1210

香港
+852 2977 6000
ロンドン
+44 20 7330 7500
ムンバイ
+91 22 6120 3600

ニューヨーク
+1 212 318 2000
サンフランシスコ
+1 415 912 2960
サンパウロ
+55 11 2395 9000

シンガポール
+65 6212 1000
シドニー
+61 2 9777 8600
東京
+81 3 4565 8900